

新北市五股區 性別圖像

資料期間:106 年



新北市五股區公所

中華民國 107 年 6 月編印

目 錄

目錄	I
摘要	III
一、人口概況	1
1. 總人口數	1
2. 人口性別結構	2
3. 各年齡層性別結構	2
4. 現住人口年齡層分布概況	4
5. 各里現住男女人口數	5
二、婚姻概況	6
1. 近五年度男、女性婚姻狀況	6
2. 105 年底男、女性婚姻概況	7
三、教育概況	8
1. 15 歲以上現住人口教育程度	8
2. 近五年度 15 歲以上男、女性教育程度概況	9
3. 105 年底 15 歲以上男、女性教育程度一覽	10
四、社會救助概況	11
1. 身心障礙人口數	11
2. 獨居老人人口數	12
3. 低收入戶戶數	13
五、醫療概況	14

六、區公所服務概況	15
1. 本所近 5 年現有職員性別概況	15
2. 本所 105 年度各年齡層職員人數	16
七、結論	17
八、建議	17

摘要分析

一、人口：

本區近年男性人口多於女性且總人口數逐年增加；幼年人口數男、女性皆逐年減少，青壯年及老年人口數男、女性皆逐年增加，其中幼年及青壯年人口男性大於女性，老年人口女性大於男性。

二、婚姻：

本區未婚、有偶男性人數大於女性人數，離婚、喪偶女性人數大於男性，婚姻各類別之人口數皆逐年增加。

三、教育：

本區 15 歲以上人口，大專以上、高中(職)、國中(含初職)為男性比率多於女性，小學(含自修)及不識字女性比率多於男性；男、女性受大專以上教育比率皆逐年增加。

四、社會福利：

本區近 5 年度身心障礙人口數，102 年度至 105 年度皆逐年增加，惟 106 年度出現較 105 年度減少趨勢；獨居老人男性人數逐年下降，女性逐年微幅上升；低收入戶戶數則為男性大於女性。

五、醫療保健：

本區死亡原因以惡性腫瘤為首，其次為心臟疾病、腦血管疾病、肺炎、糖尿病，男性及女性前五大死因均相同；且皆為男性死亡人數大於女性。

六、政府服務：

本所公職人員男性大於女性；年齡以 40-49 歲區間之公職人員最多，其次為 50 歲以上。30-39 歲及 50 歲以上男性多於女性，40-49 歲女性多於男性。

一、人口概況

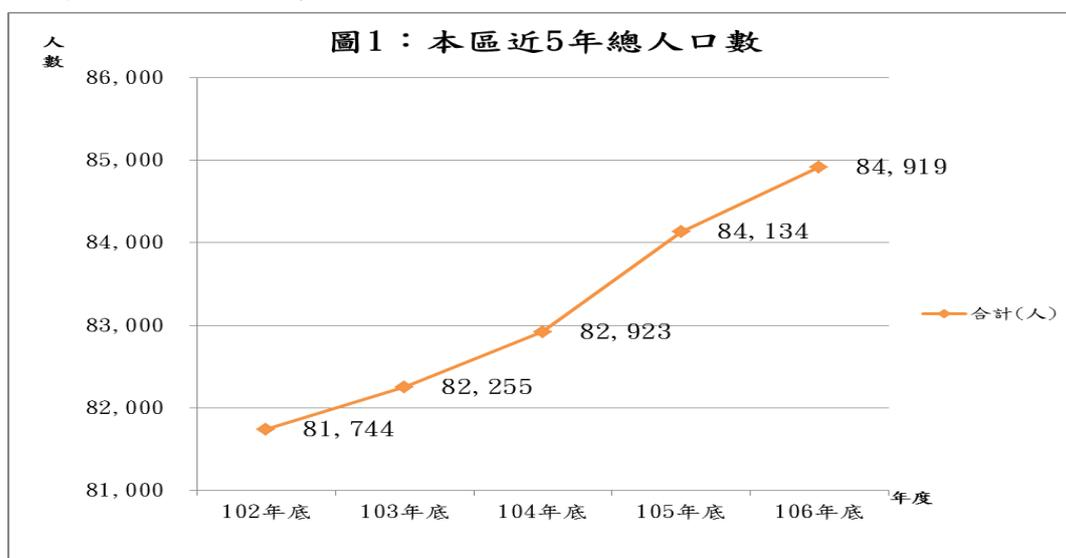
1. 總人口數

五股區截至 106 年底，人口總數計 84,919 人，就人口總數而言，於新北市 29 個行政區中(包含烏來區)，係屬第 15 大行政區。整體人口數較 105 年底 84,134 人，增加 785 人，其中男性 42,844 人，較 105 年底 42,449 人，增加 395 人；女性 42,075 人，較 105 年底 41,685 人，增加 390 人，男女性比例約為 101.83。且觀察近五年底人口數，每年度皆呈現增加趨勢，近五年合計增加 3,175 人，人口數增加對於本工業大區而言，是經濟發展的一項重大優勢。

表 1：本區近 5 年總人口數及人口性別結構

年度	人口數			性比例 (男/女*100)
	合計(人)	男(人)	女(人)	
102年底	81,744	41,292	40,452	102.08
103年底	82,255	41,533	40,722	101.99
104年底	82,923	41,842	41,081	101.85
105年底	84,134	42,449	41,685	101.83
106年底	84,919	42,844	42,075	101.83
106較105年增減數	785	395	390	-
106較105年增減率	0.93%	0.93%	0.94%	-

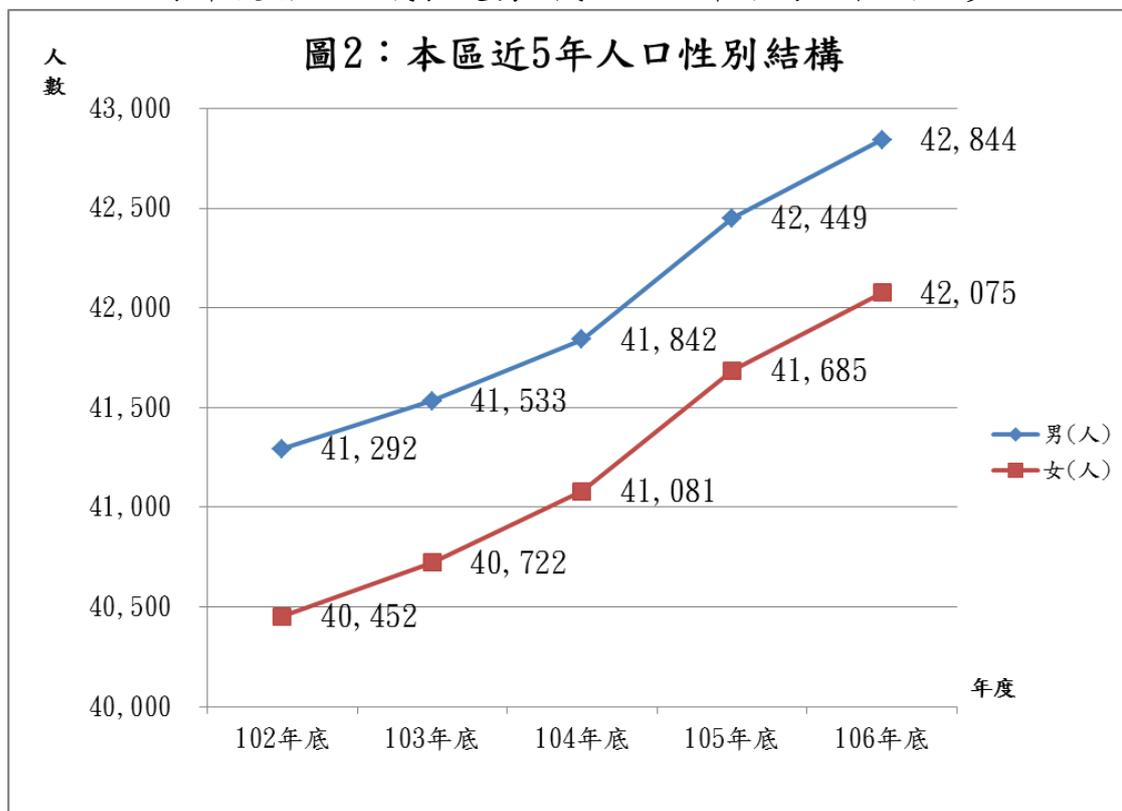
資料來源：新北市政府民政局



資料來源：新北市政府民政局

2. 人口性別結構

就男、女性人口數而言，近五年度男性人口數皆大於女性人口數，且每年度皆呈現成長趨勢，截至 106 年底男性較女性多 769 人。



資料來源：新北市政府民政局

3. 各年齡層性別結構

近五年度，本區幼年人口數不論男、女性，皆呈現逐年減少的情況，但是青壯年及老年人口數不論男、女性，皆呈現逐年增加的情況，代表我國目前少子化以及人口老化的情況日趨嚴峻，惟老年人口數增加另一含意代表我國衛生以及醫療環境的進步，以致男、女性壽命延長、人口增加。

就男性而言，106 年底幼年人口為 5,765 人、青壯年人口為 33,057 人、老年人口為 4,022 人，分別較 105 年底減少 114 人、增加 258 人及 251 人。

就女性而言，106 年底幼年人口為 5,079 人、青壯年人口為 32,264 人、老年人口為 4,732 人，分別較 105 年底減少 66 人、增加 134 人及 322 人。

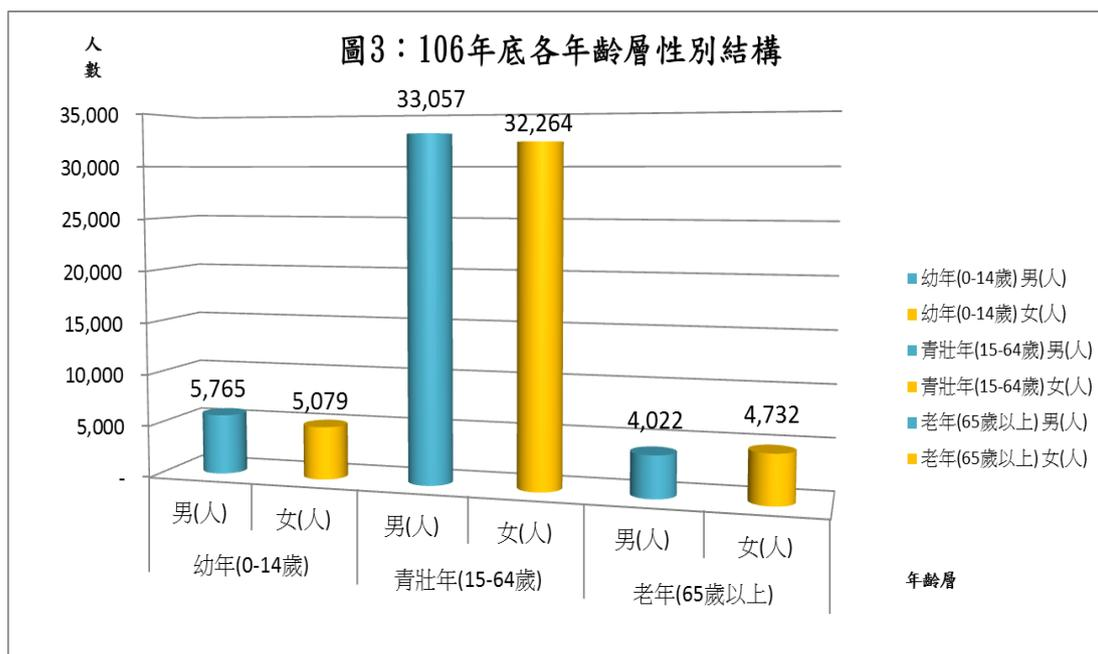
表 2：本區近 5 年各年齡層性別結構

年度	幼年(0-14歲)			青壯年(15-64歲)			老年(65歲以上)		
	合計(人)	男(人)	女(人)	合計(人)	男(人)	女(人)	合計(人)	男(人)	女(人)
102年底	11,939	6,276	5,663	63,007	31,773	31,234	6,798	3,243	3,555
103年底	11,585	6,083	5,502	63,540	32,086	31,454	7,130	3,364	3,766
104年底	11,184	5,905	5,279	64,197	32,410	31,787	7,542	3,527	4,015
105年底	11,024	5,879	5,145	64,929	32,799	32,130	8,181	3,771	4,410
106年底	10,844	5,765	5,079	65,321	33,057	32,264	8,754	4,022	4,732
106較105年增減數	- 180	- 114	- 66	392	258	134	573	251	322
106較105年增減率	-1.63%	-1.94%	-1.28%	0.60%	0.79%	0.42%	7.00%	6.66%	7.30%

資料來源：新北市政府民政局

另分析 106 年底資料，雖然本區總人口數係男性大於女性，但是就各年齡層而言，幼年及青壯年人口係男性大於女性，而老年人口係女性大於男性。

其中青壯年係經濟發展的主要人力資源，本區青壯年人口眾多，青壯年男性佔總人口數為 38.93%，青壯年女性佔總人口數為 37.99%，合計 76.92%，對於經濟發展為一大優勢。



資料來源：新北市政府民政局

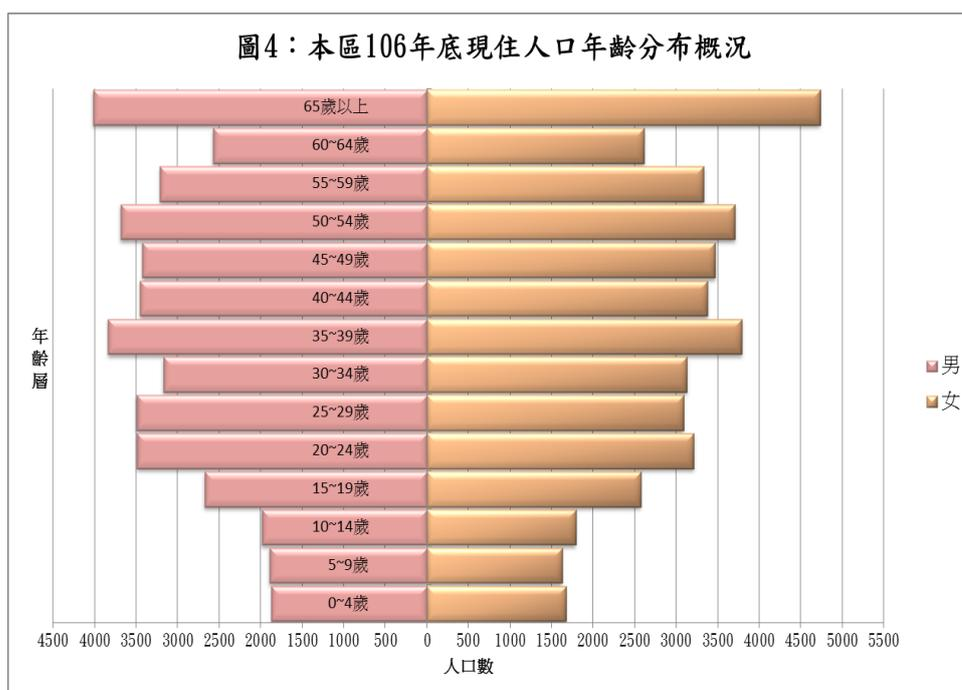
4. 現住人口年齡層分布概況

若以五歲為一級距，並以金字塔圖細分，本區各年齡層係呈現倒金字塔圖形，高齡人口數有較多於青壯年、少年人口數之趨勢。

表 3：本區 106 年底現住人口年齡分布概況

年齡	男	女
0~4歲	1,877	1,668
5~9歲	1,897	1,624
10~14歲	1,991	1,787
15~19歲	2,681	2,570
20~24歲	3,493	3,210
25~29歲	3,496	3,085
30~34歲	3,177	3,125
35~39歲	3,841	3,787
40~44歲	3,456	3,374
45~49歲	3,430	3,467
50~54歲	3,689	3,705
55~59歲	3,217	3,328
60~64歲	2,577	2,613
65歲以上	4,022	4,732

資料來源：新北市政府民政局



資料來源：新北市政府民政局

5. 各里現住男女人口數

再就本區各里現住人口分析，106 年底人口數最多為水碓里 8,174 人，最少為更寮里 1,261 人。

其中男性大於女性計 12 個里，女性大於男性計 8 個里；性比例差異最大為五龍里 128.36，差異最小為福德里 100.47。

表 4：本區 106 年底各里現住男女人口數

里別	合計	男	女	性比例 (男/女*100)
總計	84,919	42,844	42,075	101.83
五股里	4,623	2,399	2,224	107.87
五福里	3,735	1,902	1,833	103.76
五龍里	1,514	851	663	128.36
六福里	3,943	1,932	2,011	96.07
水碓里	8,174	4,076	4,098	99.46
民義里	3,603	1,797	1,806	99.50
成功里	6,403	3,221	3,182	101.23
成州里	6,372	3,245	3,127	103.77
成泰里	8,063	4,113	3,950	104.13
成德里	3,230	1,625	1,605	101.25
更寮里	1,261	659	602	109.47
陸一里	2,599	1,274	1,325	96.15
貿商里	3,203	1,556	1,647	94.47
集福里	4,011	2,036	1,975	103.09
集賢里	4,096	2,042	2,054	99.42
福德里	3,440	1,724	1,716	100.47
德音里	5,523	2,734	2,789	98.03
德泰里	4,651	2,244	2,407	93.23
興珍里	4,969	2,580	2,389	107.99
觀音里	1,506	834	672	124.11

資料來源：新北市政府民政局

二、 婚姻概況

1. 近五年度男、女性婚姻狀況

近五年度男性未婚人數由 102 年底 20,318 人，增加 292 人，為 20,610 人；女性未婚人數由 102 年底 17,026 人，增加 115 人為 17,141 人。男性有偶人數由 102 年底 17,271 人，增加 708 人，為 17,979 人；女性有偶人數由 102 年底 17,171 人，增加 641 人為 17,812 人。隨著本區總人口數的增加，男性及女性，有偶人數增加的人口數皆較未婚人口數多。

藉由婚姻統計資料顯示，本區的男、女性與目前台灣現狀不婚的情況似乎有所差異，但有偶人口數雖然增加，幼年人口數卻如表 2 呈現減少的情況，推估應該是目前經濟狀況不佳，養育幼兒負擔增加，生育年齡提高，導致少子化的關係。

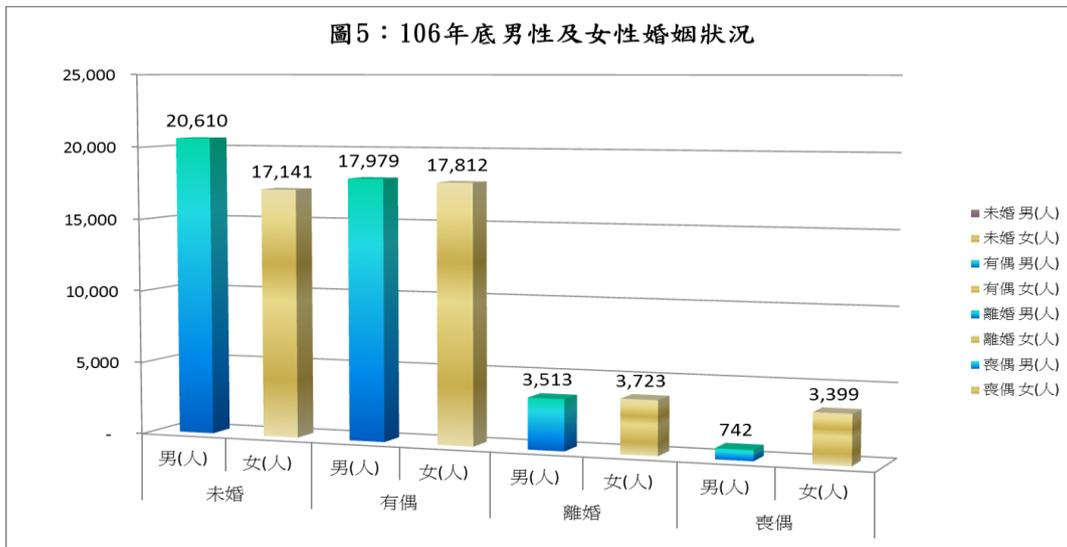
再分析男、女性離婚人口數亦逐年增加，表示社會型態多元，且男、女性主觀意識增強，衍生較多的家庭問題，以致離婚人口數逐年增加。

表 5：近 5 年度本區男性及女性婚姻狀況

年度	未婚		有偶		離婚		喪偶	
	男(人)	女(人)	男(人)	女(人)	男(人)	女(人)	男(人)	女(人)
102年底	20,318	17,026	17,271	17,171	3,049	3,226	654	3,029
103年底	20,332	17,031	17,379	17,280	3,140	3,291	682	3,120
104年底	20,386	17,040	17,502	17,392	3,245	3,442	709	3,207
105年底	20,587	17,097	17,773	17,701	3,379	3,564	710	3,323
106年底	20,610	17,141	17,979	17,812	3,513	3,723	742	3,399
106較105年增減數	23	44	206	111	134	159	32	76
106較105年增減率	0.11%	0.26%	1.15%	0.62%	3.81%	4.27%	4.31%	2.24%

資料來源：新北市政府民政局

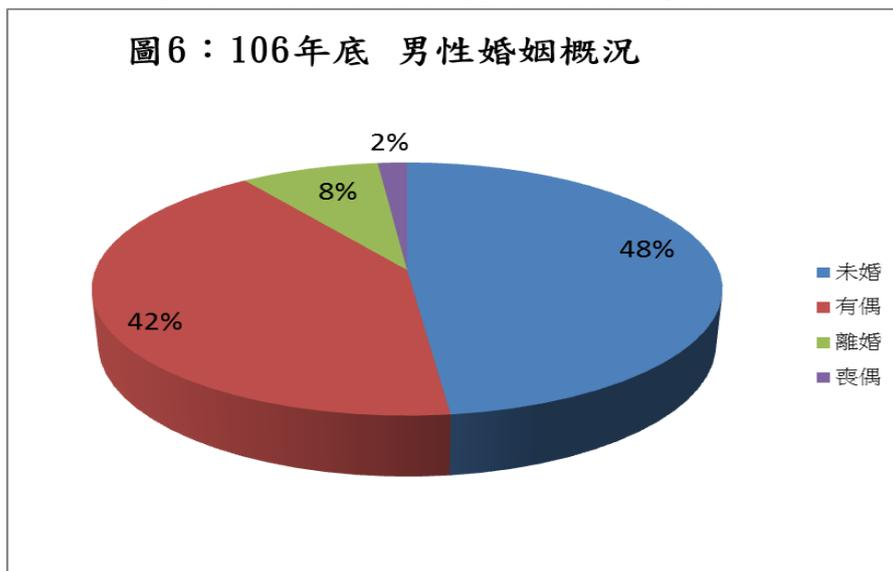
另由圖 5 分析 106 年底未婚、有偶人口數，男性分別較女性多 3,469 人及 167 人；離婚、喪偶人口數，女性分別較男性多 210 人及 2,657 人。



資料來源：新北市政府民政局

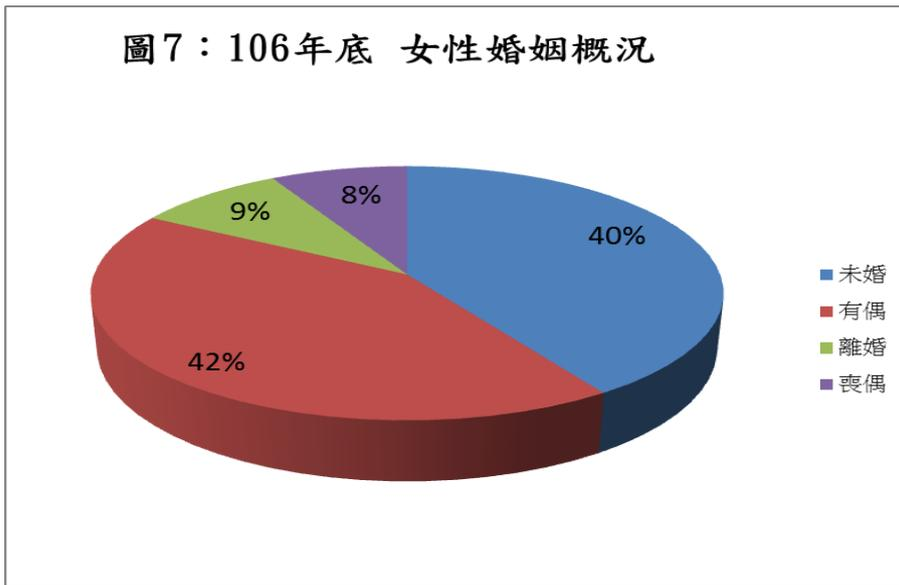
2. 106 年底男、女性婚姻概況

再以原餅圖細分男、女性人口婚姻狀況，其中男性未婚比例佔男性總人口數 48%，較有偶人口數 42%，多 6%；女性未婚比例佔女性總人口數 40%，較有偶人口數 42%，少 2%。藉由婚姻概況的分析，無論就總人口數的趨勢、106 年底的人口結構以及男、女性婚姻概況，在本區男性未婚程度皆比女性為高。



資料來源：新北市政府民政局

圖7：106年底 女性婚姻概況



資料來源：新北市政府民政局

三、教育概況

1. 15 歲以上現住人口教育程度

就本區近五年度 15 歲以上人口數而言，不論男、女性大專以上教育程度人口數皆逐年增加，106 年底大專以上教育程度分別佔各該人口數的 39.95% 以及 38.20%，另與 105 年底相比較，男性大專以上教育程度人口數增加 531 人(3.72%)；女性大專以上教育程度人口數增加 500 人(3.67%)，充分顯示我國高等教育的普及。

此外 106 年底統計資料亦顯示，15 歲以上整體人口的識字率更達 99.26%，其中男性達 99.84%，女性達 98.68%。

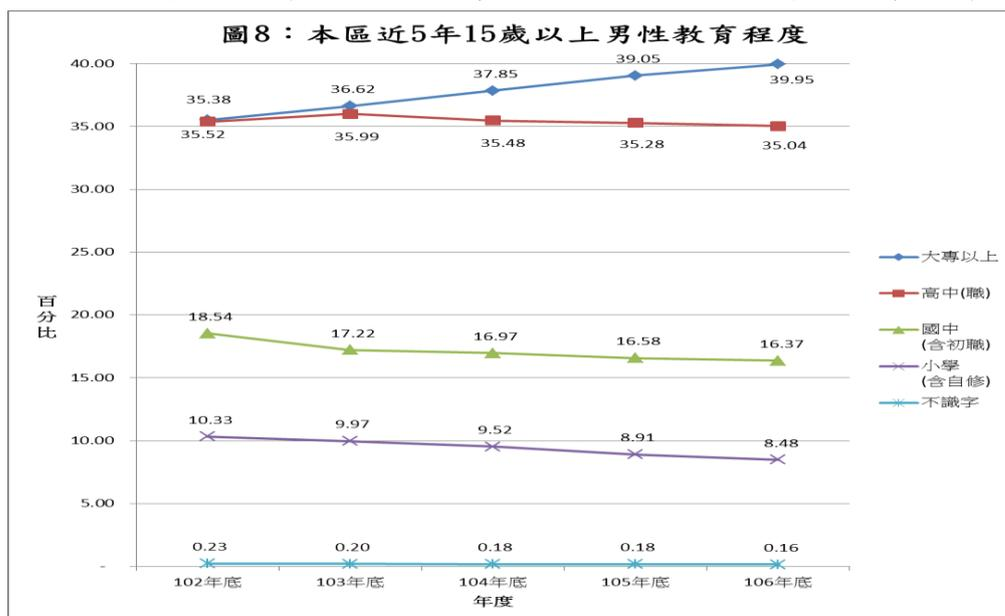
表 6：本區近 5 年 15 歲以上現住人口教育程度概況

項目別	合計	識字者								不識字		
		大專以上		高中(職)		國中(含初職)		小學(含自修)				
		人數	比率	人數	比率	人數	比率	人數	比率			
102年底	總計	69,805	24,263	34.76	23,548	33.73	12,142	17.39	9,140	13.09	712	1.02
	男	35,016	12,437	35.52	12,387	35.38	6,493	18.54	3,618	10.33	81	0.23
	女	34,789	11,826	33.99	11,161	32.08	5,649	16.24	5,522	15.87	631	1.81
103年底	總計	70,670	25,383	35.92	24,246	34.31	11,376	16.10	9,006	12.74	659	0.93
	男	35,450	12,982	36.62	12,758	35.99	6,103	17.22	3,536	9.97	71	0.20
	女	35,220	12,401	35.21	11,488	32.62	5,273	14.97	5,470	15.53	588	1.67
104年底	總計	71,739	26,557	37.02	24,306	33.88	11,392	15.88	8,848	12.33	636	0.89
	男	35,937	13,601	37.85	12,750	35.48	6,098	16.97	3,422	9.52	66	0.18
	女	35,802	12,956	36.19	11,556	32.28	5,294	14.79	5,426	15.16	570	1.59
105年底	總計	73,110	27,914	38.18	24,597	33.64	11,382	15.57	8,618	11.79	599	0.82
	男	36,570	14,281	39.05	12,901	35.28	6,063	16.58	3,259	8.91	66	0.18
	女	36,540	13,633	37.31	11,696	32.01	5,319	14.56	5,359	14.67	533	1.46
106年底	總計	74,075	28,945	39.08	24,727	33.38	11,453	15.46	8,405	11.35	545	0.74
	男	37,079	14,812	39.95	12,994	35.04	6,069	16.37	3,146	8.48	58	0.16
	女	36,996	14,133	38.20	11,733	31.71	5,384	14.55	5,259	14.22	487	1.32

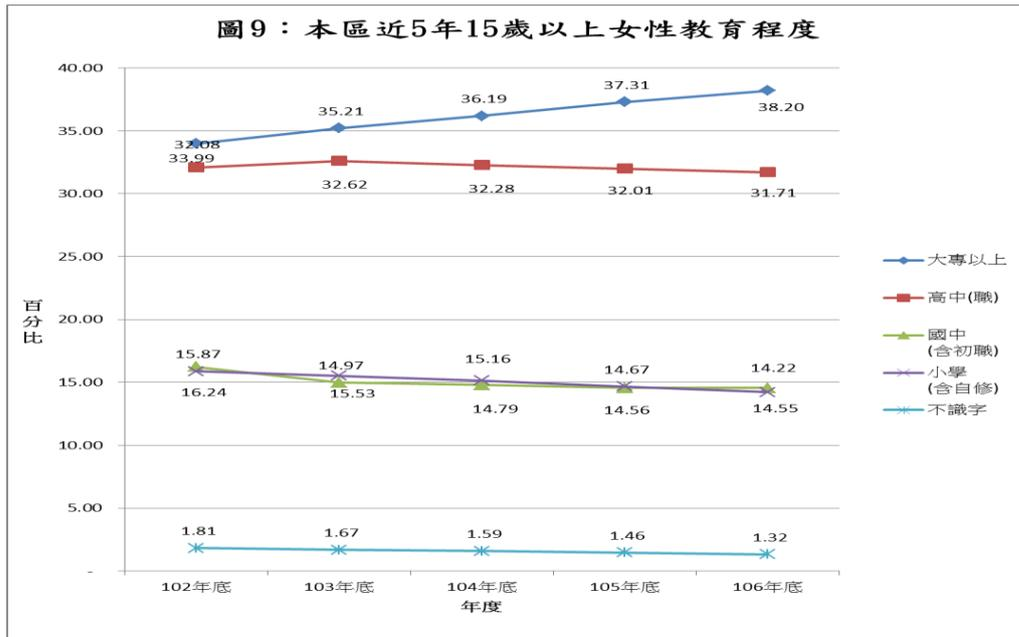
資料來源：新北市政府民政局

2. 近五年度 15 歲以上男、女性教育程度概況

另以折線圖細分男、女性近五年度 15 歲以上教育程度概況，不論男、女性教育程度，更可以明顯得知大專以上皆呈現每年成長，其餘各項教育程度皆下降，再次驗證顯現我國高等教育的普及化。



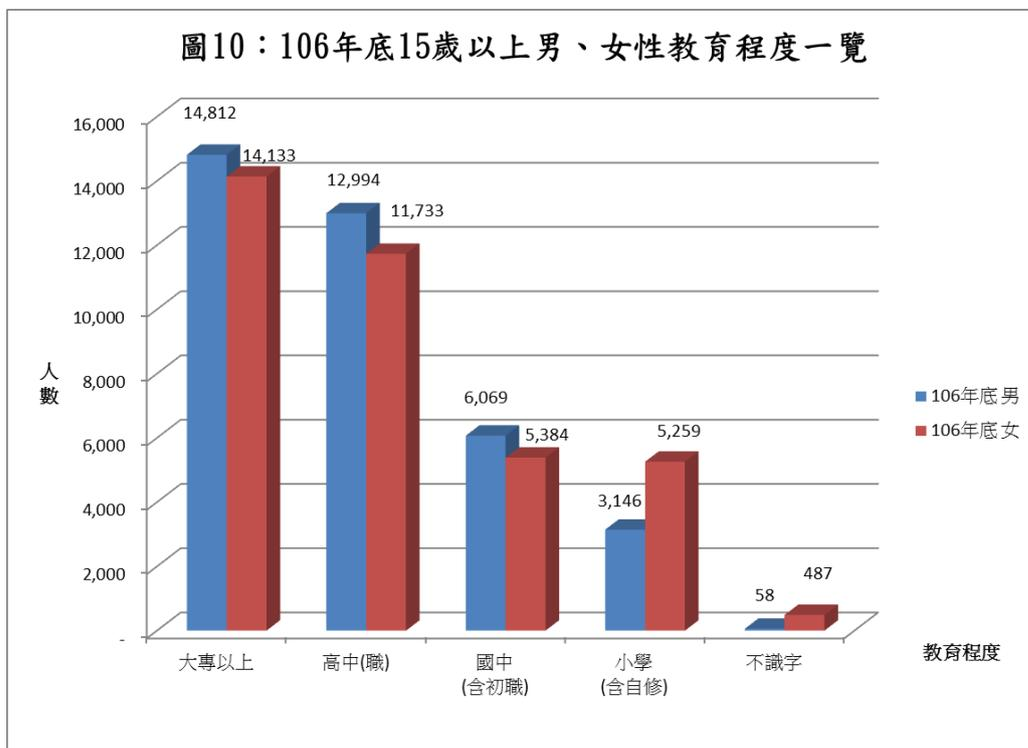
資料來源：新北市政府民政局



資料來源：新北市政府民政局

3. 106 年底 15 歲以上男、女性教育程度一覽

另就 106 年底男、女性教育程度統計資料顯示，大專、高中以及國中教育程度男性人口數大於女性，小學及不識字則為女性大於男性，由此可見本區男性教育程度較女性為高。



資料來源：新北市政府民政局

四、社會救助概況

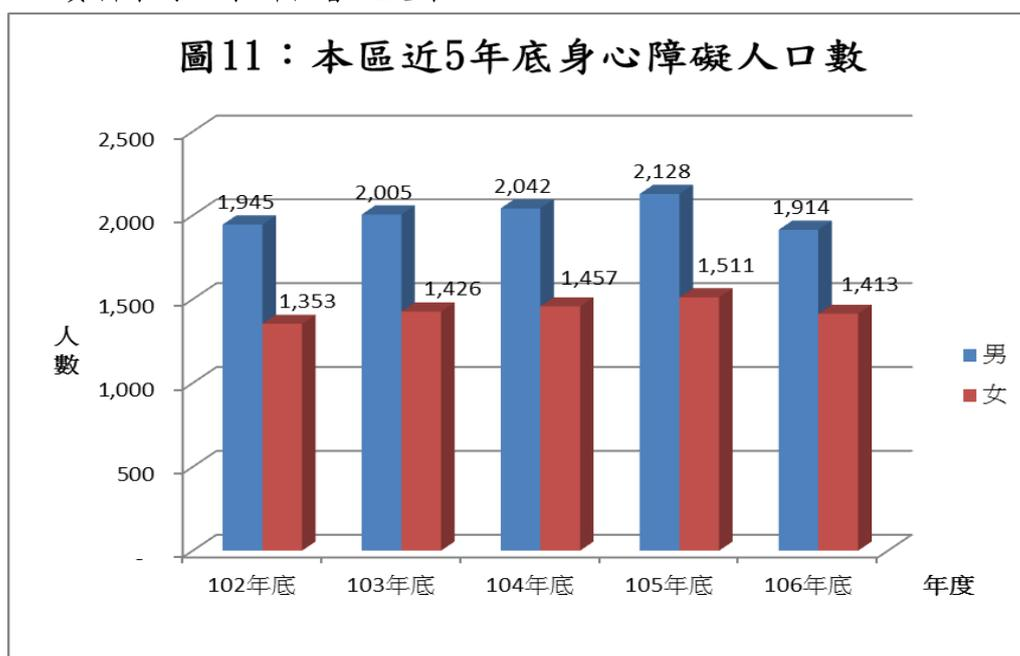
1. 身心障礙人口數

本區身心障礙人口數近五年來無論男、女性，人數皆呈現增加的趨勢，且皆為男性人數多於女性人數，性比例介於 140.15-143.75 之間。106 年底男性身心障礙人口數為 1,914 人，女性為 1,413 人，性比例為 135.46，較 105 年底男性身障人口減少 214 人(10.06%)，女性身障人口減少 98 人(6.49%)。

表 7：本區近 5 年底身心障礙人口數

年度	合計	男	女	性比例
102年底	3,298	1,945	1,353	143.75
103年底	3,431	2,005	1,426	140.60
104年底	3,499	2,042	1,457	140.15
105年底	3,639	2,128	1,511	140.83
106年底	3,327	1,914	1,413	135.46
106較105年增減數	- 312	- 214	- 98	-
106較105年增減率	-8.57%	-10.06%	-6.49%	-

資料來源：本所社會人文課



資料來源：本所社會人文課

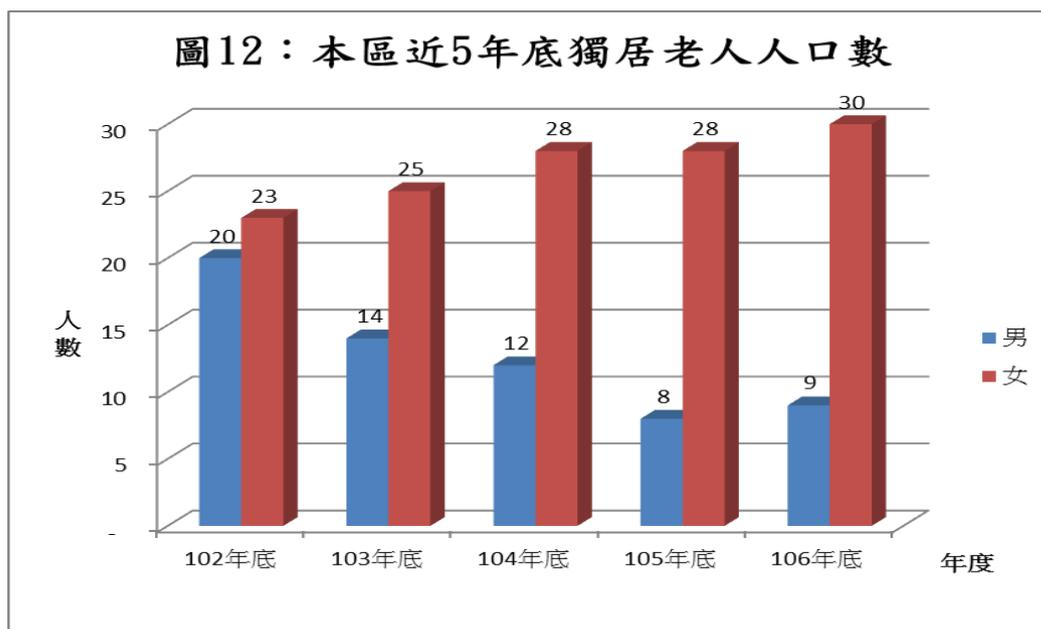
2. 獨居老人人口數

本區社會人文課造冊列管通報之獨居老人人數，近五年來總人數呈現逐年下降之趨勢，惟以性別細分，男性人數逐年下降，而女性人數逐年上升。106年底男性人數為9人、女性人數為30人，性比例為30.00，該情形與女性老年人口數中，喪偶人數較多有關係（詳表5）。本區獨居老人近5年大約落於40人左右，並無大幅增加，粗估係因本市施政目標著重關懷弱勢，且通報體制健全有關。

表8：本區近5年底獨居老人人口數

年度	合計	男	女	性比例
102年底	43	20	23	86.96
103年底	39	14	25	56.00
104年底	40	12	28	42.86
105年底	36	8	28	28.57
106年底	39	9	30	30.00
106較105年增減數	3	1	2	-
106較105年增減率	8.33%	12.50%	7.14%	-

資料來源：本所社會人文課



資料來源：本所社會人文課

3. 低收入戶戶數

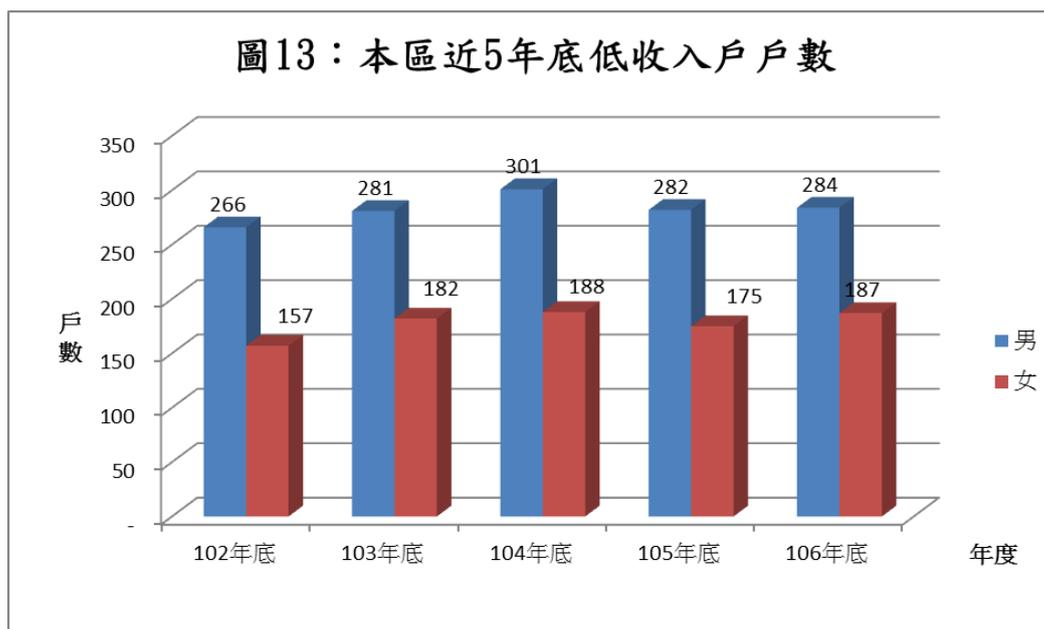
本區低收入戶戶數以男性登記戶長戶數大於女性登記戶長戶數，因近年度經濟成長較為緩慢，導致102年底至106年底皆呈現逐年增長的趨勢。

截至106年底以男性登記戶長之低收入戶戶數為284戶，以女性登記戶長之低收入戶戶數為187戶，與105年相比男性登記戶增加2戶，女性登記戶增加12戶。

表9：本區近5年底低收入戶戶數

年度	合計	男	女	性比例
102年底	423	266	157	169.43
103年底	463	281	182	154.40
104年底	489	301	188	160.11
105年底	457	282	175	161.14
106年底	471	284	187	151.87
106較105年增減數	14	2	12	-
106較105年增減率	3.06%	0.71%	6.86%	-

資料來源：本所社會人文課



資料來源：本所社會人文課

五、醫療概況

105 年度本區男、女性死亡原因皆以惡性腫瘤為首，前十大死因中，除高血壓外，男性死亡人數皆大於女性死亡人數，且死亡人數較 104 年度增加 51 人。

105 年度主要五大死因為惡性腫瘤、心臟疾病、腦血管疾病、肺炎及糖尿病，其中死於惡性腫瘤男性為 91 人，女性為 31 人，總人數較 104 年減少 2 人；死於心臟疾病男性為 49 人，女性為 26 人，總人數較 104 年增加 12 人；死於腦血管疾病男性為 20 人，女性為 18 人，總人數較 104 年增加 4 人；死於肺炎男性為 25 人，女性為 11 人，總人數較 104 年增加 7 人；死於糖尿病男性為 16 人，女性為 11 人，總人數較 104 年增加 5 人。

表 10：五股區主要死亡原因一覽表

順位	死亡原因	105 年度			104 年度		
		合計	男性	女性	合計	男性	女性
	總死亡原因	481	322	159	430	244	186
1	惡性腫瘤	122	91	31	124	66	58
2	心臟疾病	75	49	26	63	36	27
3	腦血管疾病	38	20	18	34	23	11
4	肺炎	36	25	11	29	19	10
5	糖尿病	27	16	11	22	10	12
6	事故傷害	26	19	7	16	10	6
7	腎炎、腎病症候群及腎病變	10	7	3	16	5	11
8	慢性下呼吸道疾病	20	17	3	11	11	0
9	高血壓性疾病	12	6	6	11	5	6
10	蓄意自我傷害	15	10	5	11	8	3

資料來源：衛生福利部統計處

六、區公所服務概況

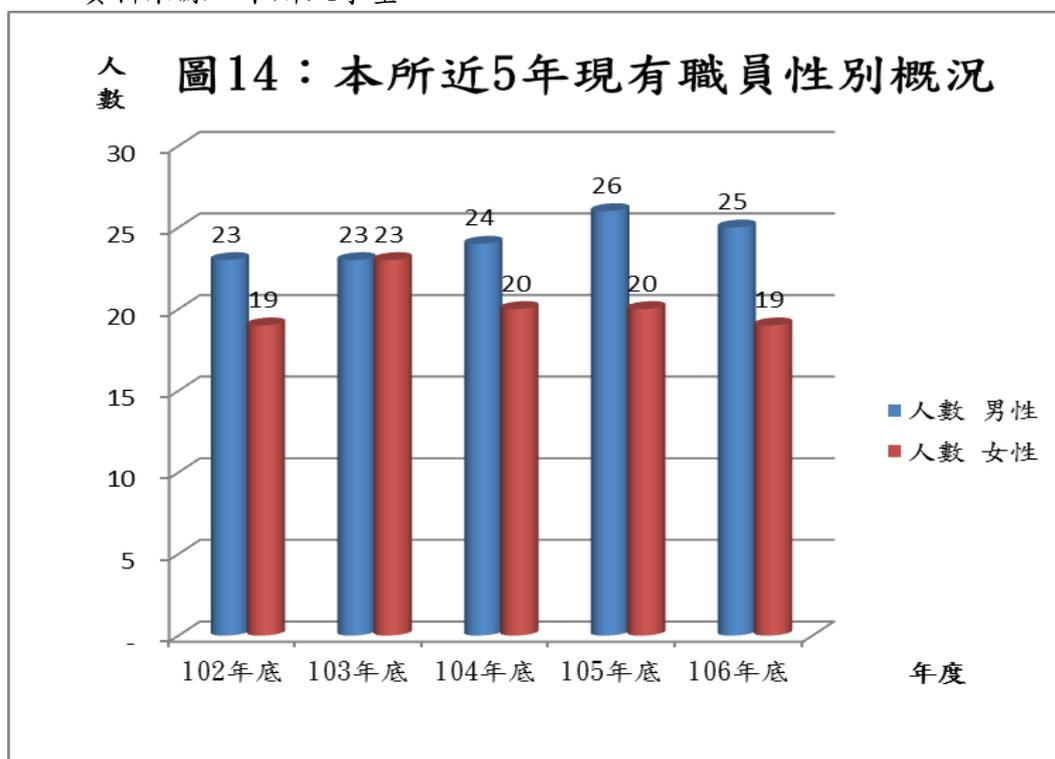
1. 本所近5年現有職員性別概況

本所公職人員近五年度，除103年度男、女性皆為23人以外，其餘皆為男性人數大於女性人數，其中性比例差異最大為106年度的131.58，男性較女性公職人員多6人；其中男、女性皆較105年度減少1人。

表11：本所近5年現有職員性別概況

年度	人數			百分比		性比例 (男/女*100)
	合計	男性	女性	男性	女性	
102年底	42	23	19	54.76%	45.24%	121.05
103年底	46	23	23	50.00%	50.00%	100.00
104年底	44	24	20	54.55%	45.45%	120.00
105年底	46	26	20	56.52%	43.48%	130.00
106年底	44	25	19	56.82%	43.18%	131.58

資料來源：本所人事室



資料來源：本所人事室

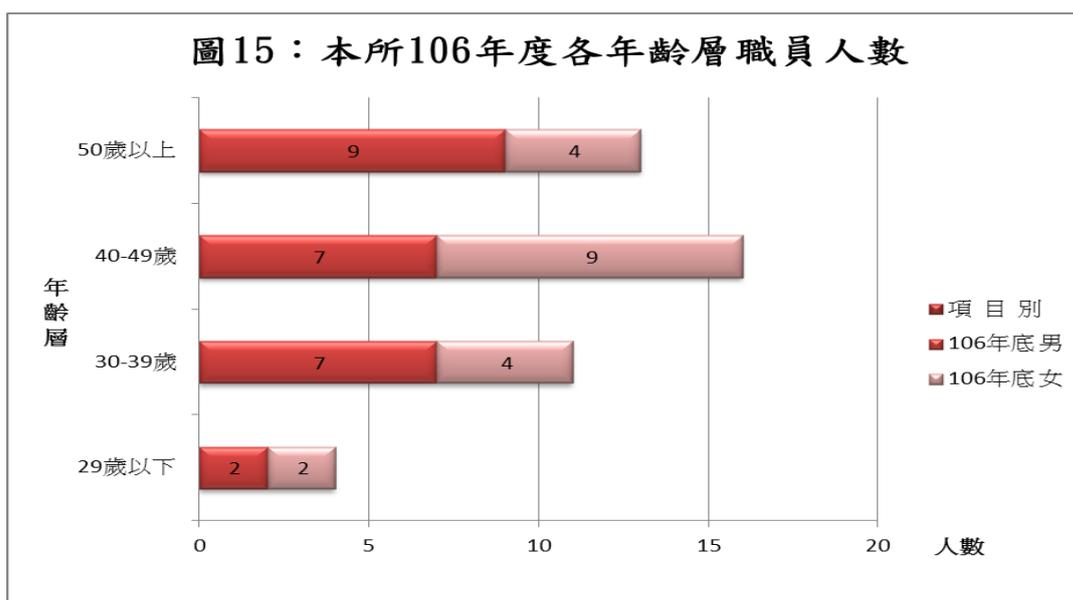
2. 本所 106 年度各年齡層職員人數

本所 106 年底公職人員，29 歲以下 4 人，30-39 歲 11 人，40-49 歲皆為 16 人，50 歲以上 13 人，40-49 歲為女性多於男性；30-39 歲以及 50 歲以上為男性多於女性。

表 12：本所近 5 年各年齡層職員人數

項 目 別		29歲以下	30-39歲	40-49歲	50歲以上
102年底	男	1	6	4	12
	女	1	8	8	2
103年底	男	2	7	6	8
	女	2	8	8	5
104年底	男	-	8	5	11
	女	3	6	9	2
105年底	男	2	8	5	11
	女	4	5	8	3
106年底	男	2	7	7	9
	女	2	4	9	4

資料來源：本所人事室



資料來源：本所人事室

七、 結論

就本區人口概況而言，雖然男、女性人口數皆呈現成長趨勢，惟總人口數成長較為緩慢，本所積極藉由增加基礎建設的方式，提供更加便利的交通運輸，更良善的生活機能以吸引外縣市或本市人口進駐。

本府推動之性別主流化是一種價值，並不是特定人口福利；性別平等不等於婦女福利。藉由性別主流化政策，本所將配合市府政策於辦理各項社教活動或是市政推廣時檢討目前勞動、福利、教育、環保、警政、醫療等政策裡，隱藏著的性別不平等，重新打造一個符合性別正義的社會。

八、 建議

本所每年度編列相關性別預算金額約為 160 萬元，配合市府政策將逐年提升編列額度。

以性別平等的角度，檢驗現有的公共工程、大眾運輸與空間政策可以發現，既有的都市規劃，大多未妥善考量性別不平等造成的不便；本所積極藉由性別主流化的推廣，讓推著嬰兒車的父母、坐輪椅的殘障人士，也能夠通行無阻，讓建築與交通工具不再隱藏黑暗危險的死角，不分性別皆能享有相同的社會資源。

新北市五股區性別圖像

中華民國107年

出版者：新北市五股區公所

地址：24801新北市五股區中興路4段50號

出版日期：中華民國106年7月

本刊同時登載於新北市五股區公所，網址為

http://www.wugu.ntpc.gov.tw/content/?parent_id=10092